



**Использование
мнемотехники в
формировании связной
речи детей
дошкольного возраста**

*«Если ребенок молчит, покажите
ему картинку, и он заговорит».
Ушинский К.Д.*

Что же такое мнемотехника?





- *Мнемотехника – в переводе с греч. «искусство запоминания».*
- **Суть мнемосхем** на каждое слово или маленькое словосочетание придумывается картинка (изображение, пиктограмма).
 - **Главное** – схематизировать так, чтобы нарисованное было понятно детям.
 - **Мнемотехника обеспечивает**
 - эффективное запоминание;
 - сохранение и воспроизведение информации;
 - развитие речи и психических процессов.

Мнемотехника помогает детям:

- Легче запоминать стихи, скороговорки, загадки, рассказы;
- Перекодировать информацию из визуальной в абстрактную и наоборот;
- Выстраивать логическую цепочку событий и воспроизводить историю в правильном порядке (начало — середина — завершение);
- Обогащает словарный запас;
- Помогает развивать мышление, зрительную и слуховую память, внимание, воображение
- Развивает фантазию;
- Помогает составлять длинные описательные предложения и согласовывать времена.

МНЕМОКВАДРАТ – МНЕМОДОРОЖКА - МНЕМОТАБЛИЦА

Мнемоквадрат



форма

цвет

размер

части

Мнемодорожка


Сказка «Репка»



Мнемотаблица


Стихотворение

«Повар»

 Ходит	 повар	 в колпаке
 с поварешкою	 в руке.	 Он готовит
 нам	 обед:	 кашу, суп и винегрет.

МНЕМОКВАДРАТ –

это карточка, на которой нарисован знакомый ребенку предмет (носки, брюки, майка, сапоги, кофта и т. п.), задача ребенка заключается в том, чтобы назвать слова по картинкам.



Мнемоквадраты



МНЕМОДОРОЖКА

Мнемодорожка состоит из нескольких картинок, объединенных общей тематикой.

Ребенку нужно не просто назвать слова, но и составить их в предложение или расположить в правильной последовательности.

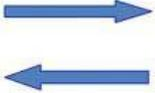
К примеру, сперва я надеваю шапку, потом куртку, затем шарф, варежки.





Мнемодорожки позволяют ускорить процесс автоматизации и дифференциации поставленных звуков.


МНЕМОТАБЛИЦА

это графическое изображение главных смысловых звеньев сюжета, рассказа, сказок или явлений природы.

<h2>ОСЕНЬ</h2>		
		
		

Чтобы нарисованное было понятно, для выделения главного составляется *схематическое изображение*.




Схемы служат своеобразным *планом построения монолога* и способствуют формированию лексико-грамматической наполняемости рассказа.

ГОТОВЫЕ МНЕМОТАБЛИЦЫ

Осенние листья



ОСЕННИЕ ДЕРЕВЬЯ



Составление описательного рассказа

Это наиболее трудный вид в монологической речи.

Описание задействует все психические функции (восприятие, внимание, память, мышление). Дети не располагают теми знаниями, которые приобретают в течение жизни. Чтобы описать предмет, его надо осознать, а осознание - это анализ. Что ребенку очень трудно. Сначала начинаем учить выделять признаки предмета.

РАССКАЖИ ОБ ОВОЩЕ, ФРУКТЕ



Какого цвета?



Какой размер?



Какая форма?



Какой вкус?



Какой на ощупь?



Где растет?




Что можно приготовить?


РАССКАЖИ О ЯГОДАХ



Какого цвета?



Какой размер?



Какой формы?



Какой вкус?



На чем растет?



Что можно приготовить?



Отгадай фрукт



Расскажи-ка

 Что это?	 Как используют?	 Для кого помещения?
 Цвет Материал	 Детали	 Форма
 Как ухаживают?		

www.liveinternet.ru/
users/4619293 -
Татьяна57

Расскажи-ка

 Кто это?	 Цвет	 Части тела
 Чем покрыто?	 Голос	 Чем питается? Хищное?Травоядное
 Жилище	 Что делает?	 Польза человеку

www.liveinternet.ru/
users/4619293

Расскажи-ка

 Кто это!	 НЕТ	 Величина	 Цвет	 Части тела Сколько?
 Голос	 Чем питается?	 Как передвигается?		
 Жилище	 Как зимует?	 Польза		

www.liveinternet.ru/
users/4619293 -
Татьяна57


Расскажи-ка

 Что это?	 Цвет	 Форма
 Вкус	 Где растёт?	 Какой на ощупь?
 Что можно приготовить?		

www.liveinternet.ru/
users/4619293

Пенресказ

Ему принадлежит особая роль в формировании связной речи. Здесь совершенствуется структура речи, ее выразительность умение строить предложения. И если пересказывать с помощью мнемотаблиц, когда дети видят всех действующих лиц, то свое внимание ребенок уже концентрирует на правильном построении предложений, на воспроизведении в своей речи необходимых выражений.



Пересказ сказок








Заучивание стихотворных текстов и мнемотехника


На каждое слово или маленькое словосочетание придумывается картинка (изображение); все стихотворение зарисовывается схематически.

На начальном этапе взрослый предлагает готовую план – схему.

Наша Таня громко плачет
Уронила в речку мячик.
Тише, Танечка, не плачь,
Не утонет в речке мяч.




Осенние листья



Осень
Опустел скворечник-
Улетели птицы,
Листьям на деревьях
Тоже не сидится.
Целый день сегодня
Всё летят, летят...
Видно, тоже в Африку
Улететь хотят.

Подарок маме

Сорвала я в поле
Цветик голубой,
Принесу в подарок
Маме дорогой.
Я его на платье
Маме приколю.
Больше всех на
свете
Маму я люблю.
Т. Волгина

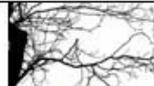


Отгадывание загадок

 <p>Сидит</p>	 <p>дед.</p>	 <p>100 во сто шуб одет.</p>
 <p>кто</p>	 <p>его разделяет.</p>	 <p>тот слёзы проливает.</p>

Лук




 <p>Вот на ветках</p>	 <p>посмотри.</p>	 <p>в красных зайках</p>
 <p>снежири.</p>	 <p>Распушили перышки.</p>	 <p>греются на солнышке.</p>
 <p>головой вертит.</p>	 <p>улететь хочет</p>	

Яблоки



 <p>Сидит</p>	 <p>девица.</p>	 <p>в темнице.</p>
 <p>я коса</p>	 <p>на улице.</p>	

Морковь



В результате использования таблиц-схем и мнемотаблиц:

- Расширяется не только словарный запас, но и знания об окружающем мире.
- Появляется желание пересказывать — ребенок понимает, что это совсем не трудно.
- Заучивание стихов превращается в игру, которая очень нравится детям.
- Это является одним из эффективных способов развития речи дошкольников.
- ✓ Необходимо помнить, что уровень речевого развития определяется словарным запасом ребёнка. И всего несколько шагов, сделанных в этом направлении, помогут вам в развитии речи дошкольника.



Спасибо за внимание